自転車が関係した交通事故

注：件数は1当＋2当の件数で，死者数，負傷者数は本人の被害を示す。

月別発生状況

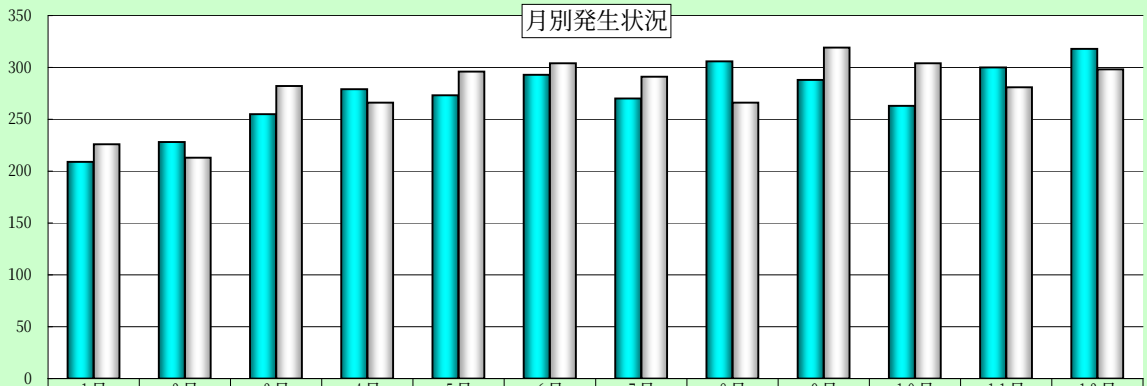

	1月	2月	3月	4月	5月	6月	7月	8月	9月	10月	11月	12月
H22（件数）	209	228	255	279	273	293	270	306	288	263	300	318
H21（件数）	226	213	282	266	296	304	291	266	319	304	281	298
H22（死者数）	1	2	2	2	0	0	1	2	1	0	2	0
H21（死者数）	0	1	2	4	1	1	0	2	4	0	2	2

昼夜別

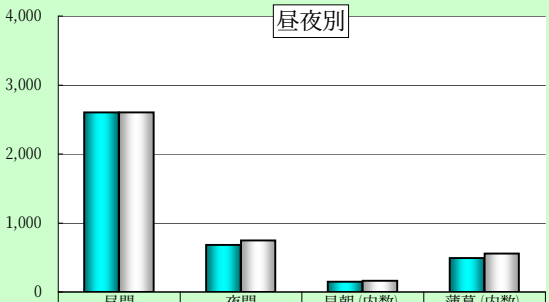

	昼間	夜間	早朝（内数）	薄暮（内数）
H22（件数）	2,601	681	150	491
H21（件数）	2,601	745	164	558
H22（死者数）	7	6	1	1
H21（死者数）	11	8	3	4

曜日別

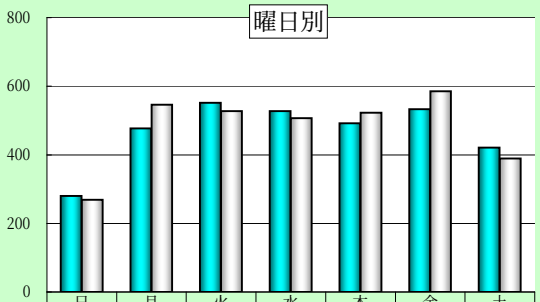

	日	月	火	水	木	金	土
H22（件数）	280	477	552	527	492	533	421
H21（件数）	269	546	527	507	523	585	389
H22（死者数）	2	1	1	1	1	4	3
H21（死者数）	3	3	2	2	4	4	1

時間帯別発生状況

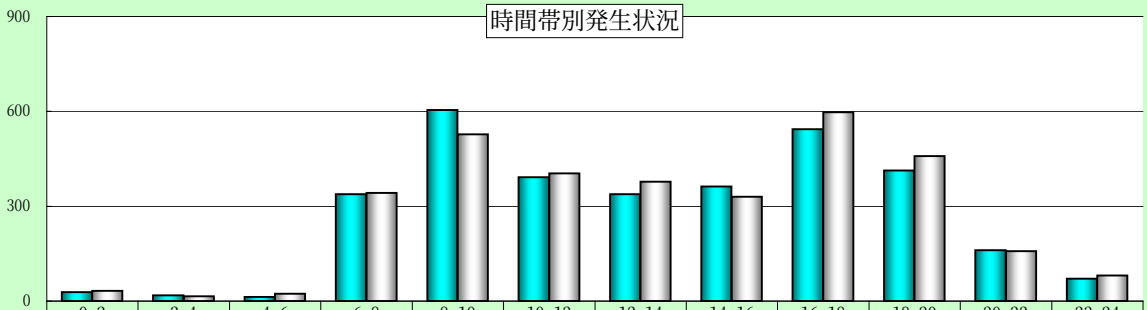

	0-2	2-4	4-6	6-8	8-10	10-12	12-14	14-16	16-18	18-20	20-22	22-24
H22（件数）	28	18	13	338	604	392	338	362	544	413	161	71
H21（件数）	32	15	23	342	527	404	378	330	597	459	158	81
H22（死者数）	3	2	0	2	1	1	0	1	2	0	1	0
H21（死者数）	1	1	0	4	2	1	3	0	1	2	3	1

年齢層別

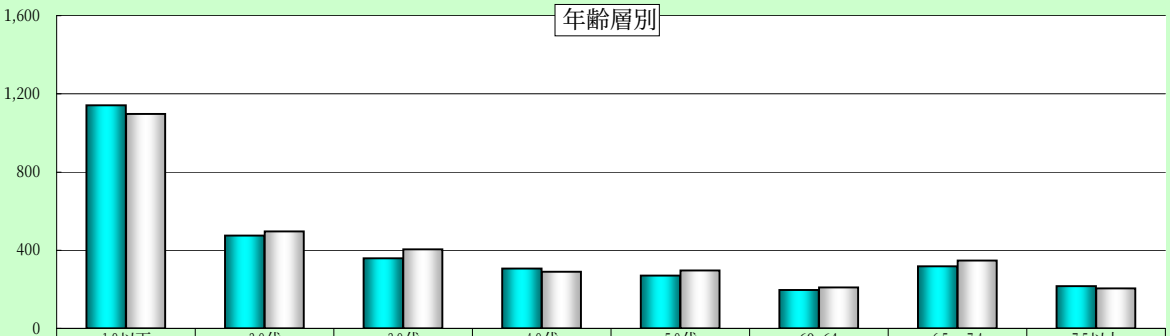

	19以下	20代	30代	40代	50代	60-64	65－74	75以上
H22（件数）	1,141	475	359	306	271	196	318	216
H21（件数）	1,098	496	404	290	297	209	347	205
H22（死者数）	1	2	1	1	1	0	4	3
H21（死者数）	1	1	3	0	4	0	5	5

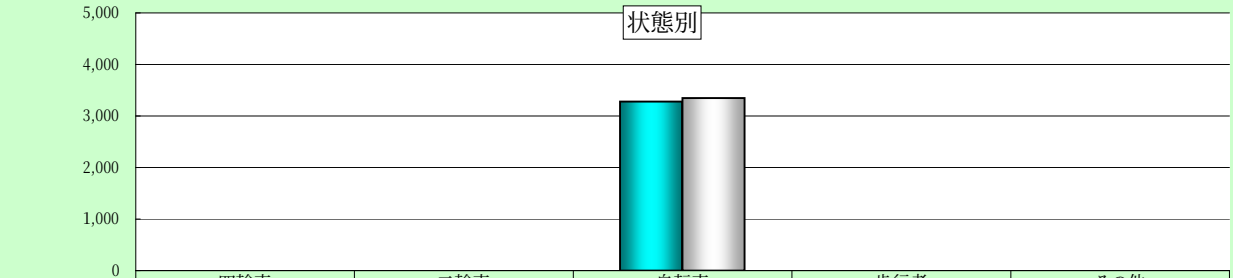

	四輪車	二輪車	自転車	歩行者	その他
H22（件数）	0	0	3,282	0	0
H21（件数）	0	0	3,346	0	0
H22（死者数）	0	0	13	0	0
H21（死者数）	0	0	19	0	0

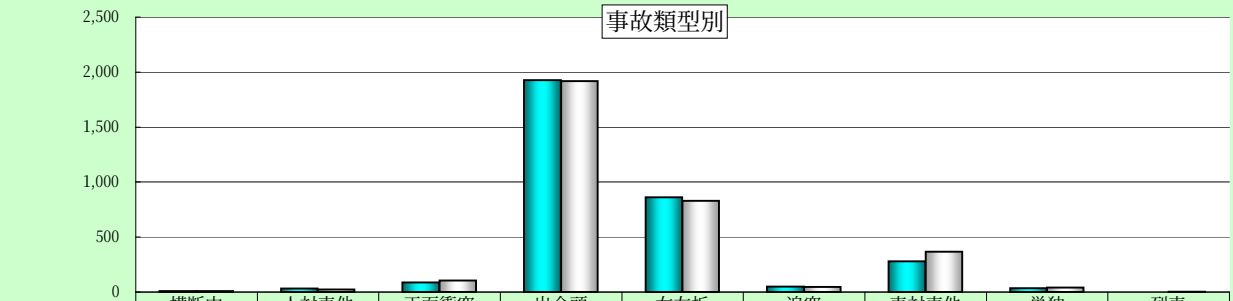

	横断中	人対車他	正面衝突	出合頭	右左折	追突	車対車他	単独	列車
H22（件数）	9	32	88	1,928	861	49	279	36	0
H21（件数）	10	24	106	1,919	830	46	367	42	2
H22（死者数）	0	0	0	5	3	0	2	3	0
H21（死者数）	0	0	1	8	1	1	1	5	2

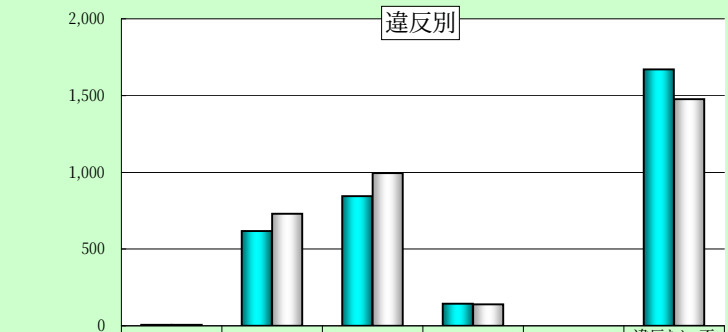

	悪質違反	交差点違反	安全運転義務	車その他	歩行者違反	違反なし･不明
H22（件数）	6	617	845	143	0	1,671
H21（件数）	6	730	995	139	0	1,476
H22（死者数）	0	2	7	0	0	4
H21（死者数）	2	3	11	1	0	2

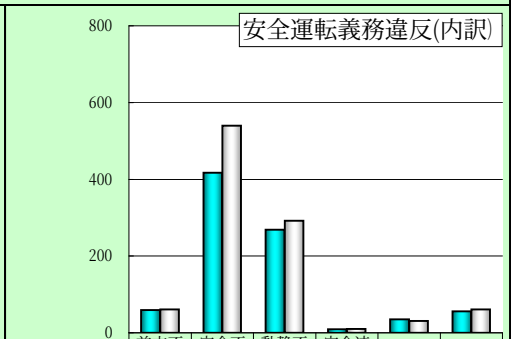

	前方不注視	安全不確認	動静不注視	安全速度	誤操作	その他
H22（件数）	59	417	269	9	35	56
H21（件数）	61	540	292	10	31	61
H22（死者数）	0	4	0	0	2	1
H21（死者数）	0	6	0	0	4	1

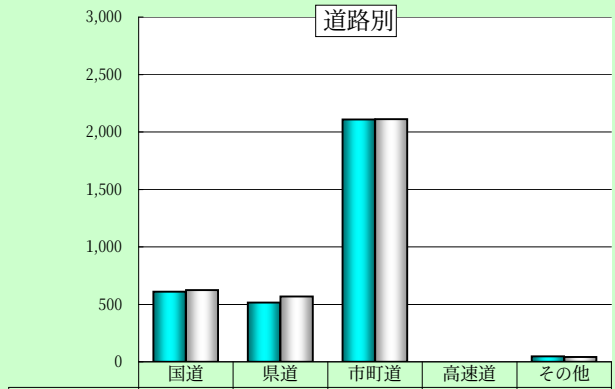

	国道	県道	市町道	高速道	その他
H22（件数）	610	515	2,110	0	47
H21（件数）	623	569	2,111	0	43
H22（死者数）	4	2	7	0	0
H21（死者数）	4	4	10	0	1

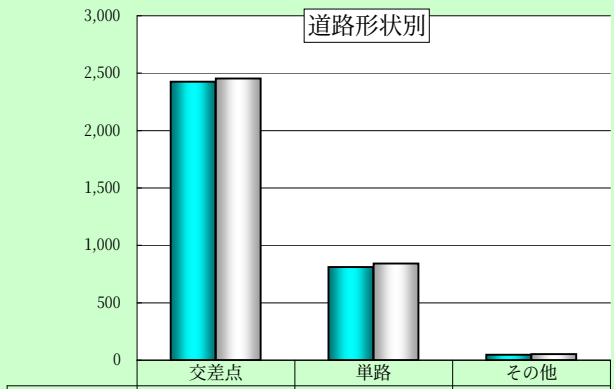

	交差点	単路	その他
H22（件数）	2,425	810	47
H21（件数）	2,453	841	52
H22（死者数）	8	5	0
H21（死者数）	7	10	2